



N° de Oficio 125.210.074/2015  
Saltillo, Coahuila. 23 de Febrero del 2015.

2015, "Año del Generalísimo José María Morelos y Pavón"

**DR. JAVIER FRANCISCO TRUJILLO ARRIAGA**  
**DIRECTOR GENERAL DE SANIDAD VEGETAL**  
**SERVICIO NACIONAL DE SANIDAD,**  
**INOCUIDAD Y CALIDAD AGROALIMENTARIA**  
**GUILLERMO PEREZ VALENZUELA No. 127**  
**MEXICO 21, D.F.**  
**P R E S E N T E:**

Adjunto al presente envié a esa Dirección General de Sanidad Vegetal a su digno cargo, para su conocimiento y solicitándole respetuosamente emita observaciones en caso de encontrarlo pertinente de lo establecido en: el Acta de la Comisión de Sanidades e Inocuidad Agroalimentaria del Estado de Coahuila (COTESIA), el Acta de la Subcomisión Técnica de Sanidad vegetal (SUBCOTESIA), correspondientes al mes de Enero del 2015, así como los informes Físicos y Financieros validados en las Actas en comento.

Sin otro particular, aprovecho la ocasión de enviarle un cordial saludo.

**ATENTAMENTE**  
**JEFE DE PROGRAMA DE SANIDAD AGROPECUARIA**



  
**ING. RICARDO E FRAUSTRO SILLER**

C. c. p.- Lic. Víctor Hugo Celaya Celaya.- Coordinador General de Delegaciones SAGARPA.- México, D.F.  
M.V.Z. Enrique Sánchez Cruz.- Director en Jefe de la SENASICA.- México, D.F.  
Dr. Francisco Javier Trujillo Arriaga. Director General de Sanidad Vegetal. México D. F.  
Ing. Mario Eulalio Gutiérrez Talamas Delegado Federal de la SAGARPA en Coahuila.-

"JSHR" elgc

**COMITÉ ESTATAL DE SANIDAD VEGETAL DE COAHUILA A.C.**  
**SUBCOMPONENTE DE SANIDAD, COMPONENTE SANIDAD DEL PROGRAMA SANIDAD E INOCUIDAD AGROALIMENTARIA 2014.**  
**VIGILANCIA EPIDEMIOLOGICA FITOSANITARIA**  
 Informe Físico - Financiero correspondiente al mes de Enero de 2015  
 Junta Local de Sanidad Vegetal de Zaragoza, Coahuila.  
 Palomilla del Nopal

Acciones	Unidad de Medida	FISICO							FINANCIERO									
		Programado Anual	En el mes		Al mes		% de avance acumulado	Programado Anual	Programado en el mes	Ejercido en el mes		Programado al mes	Ejercido al mes		% de avance al mes	% de avance acumulado		
			Programado	Realizado	Programado	Realizado				% de avance	Total		Federal	Total			Federal	
Area de exploración	Superficie Programada	1,000	100	100	100	100	100%	10%										
Parcela centinela	Parcelas establecidas	8	8	8	8	8	100%	100%										
	Revisiones programadas	208	16	16	16	16	100%	7.69%	\$ 139,610.91	\$ 599.00	\$ 599.00	\$ 599.00	\$ 599.00	\$ 599.00	\$ 599.00	100%	0.42%	
	Rutas Establecidas	5	5	5	5	5	100%											
Rutas de Trampeo	Trampas instaladas	50	50	50	50	50	100%	100%										
	Revisiones programadas	1,300	100	100	100	100	100%	7.69%										
Supervisión	Supervisión por OASV	12	1	1	1	1	100%	8.33%										
Evaluación	Evaluación por la Delegación Estatal	1	0	0	0	0	0%	0%										
Gasto Administrativo	Recursos Humanos	N/A	0	0	0	0	0%	0%										
	Servicios	N/A	0	0	0	0	0%	0%	\$ 3,500.00									
		<b>TOTAL</b>							<b>\$ 143,110.91</b>	<b>\$ 599.00</b>	<b>\$ 599.00</b>	<b>\$ 599.00</b>	<b>\$ 599.00</b>	<b>\$ 599.00</b>	<b>\$ 599.00</b>	<b>\$ 599.00</b>	<b>100%</b>	<b>0.41%</b>

GERENTE GENERAL DEL CESAVECO

  
 ING. NOÉ DURÁN DE LA PEÑA

JEFE DE PROGRAMA  
 SANIDAD AGROPECUARIA

  
 ING. RICARDO E. FRAUSTRO SILLER

REP. DEL GOBIERNO DEL ESTADO

  
 ING. HECTOR MARTÍNEZ ROBLEDO

**IMPACTO TECNICO FITOSANITARIO DEL PROGRAMA NACIONAL DE  
VIGILANCIA EPIDEMIOLOGICA FITOSANITARIA**

Delegación de la SAGARPA en el Estado de:  
COAHUILA  
Comité Estatal de Sanidad Vegetal de:  
COAHUILA

**PALOMILLA DEL NOPAL**

**INFORME FISICO CORRESPONDIENTE AL MES DE ENERO DE 2015**

**AREA DE EXPLORACION.-**

Se realiza la exploración visual en 100 has. en busca de daños de Palomilla del nopal, realizando estas acciones durante los recorridos de trampeo. No se encuentran síntomas sospechosos de daño causado por este insecto durante la inspección.

**TRAMPEO.-**

- Se hacen 100 revisiones a las 50 trampas instaladas.
- No se detectan especímenes sospechosos dentro de las 5 rutas de monitoreo en la región norte (franja fronteriza) del estado de Coahuila.

**PARCELAS CENTINELAS.-**

- Se realizan 16 revisiones a las 8 parcelas centinelas establecidas de nopal rastrero, no se detectan especímenes sospechosos de esta plaga.



-----  
**ING. VALENTIN SANTIAGO CRUZ**  
Responsable del Programa de Vigilancia Epidemiológica

**COMITÉ ESTATAL DE SANIDAD VEGETAL DE COAHUILA A.C.**  
**SUBCOMPONENTE DE SANIDAD, COMPONENTE SANIDAD DEL PROGRAMA SANIDAD E INOCUIDAD AGROALIMENTARIA 2014.**  
**VIGILANCIA EPIDEMIOLOGICA FITOSANITARIA**  
 Informe Físico - Financiero correspondiente al mes de Enero de 2015  
 Junta Local de Sanidad Vegetal de Zaragoza, Coahuila.  
 Carbon Parcial del Trigo

Acciones	Unidad de Medida	FISICO							FINANCIERO									
		Programado Anual	En el mes		Al mes		% de avance	% de avance acumulado	Programado Anual	Programado en el mes	Ejercido en el mes		Programado al mes	Ejercido al mes		% de avance al mes	% de avance acumulado	
			Programado	Realizado	Programado	Realizado					Total	Federal		Total	Federal			
Muestreo (Carbon Parcial del trigo)	Superficie muestreada	500	0	0	0	0	0%	0%	\$ 115,218.97	\$ 8,577.56	\$ 8,577.56	\$ 8,577.56	\$ 8,577.56	\$ 8,577.56	\$ 8,577.56	100%	7.44%	
	Centros de acopio muestreados	5	1	1	1	1	100%	20%										
Diagnostico	Muestras de Campo	20	0	0	0	0	0%	0%	\$ 14,400.00	\$ 600.00	\$ 600.00	\$ 600.00	\$ 600.00	\$ 600.00	\$ 600.00	100%	4.16%	
	Muestras de Centros de acopio	16	2	2	2	2	100%	12.50%	\$ 5,000.00									
Capacitación	Cursos a Técnicos	1	0	0	0	0	0%	0%										
Supervisión	Supervisión por OASV	12	1	1	1	1	100%	8.33%										
Evaluación	Evaluación por la Delegación Estatal	1	0	0	0	0	0%	0%	\$ 20,440.16									
Gasto Administrativo	Recursos Humanos	N/A	0	0	0	0	0%	0%	\$ 3,620.83									
	Servicios	N/A	0	0	0	0	0%	0%										
									<b>TOTAL</b>	<b>\$ 158,679.96</b>	<b>\$ 9,177.56</b>	<b>\$ 9,177.56</b>	<b>\$ 9,177.56</b>	<b>\$ 9,177.56</b>	<b>\$ 9,177.56</b>	<b>\$ 9,177.56</b>	<b>100%</b>	<b>5.78%</b>

GERENTE GENERAL DEL CESAVECO

  
 ING. NOE DURÁN DE LA PENA

JEFE DE PROGRAMA  
 SANIDAD AGROPECUARIA

  
 ING. RIGARDO E. FRAUSTRO SILLER

REP. DEL GOBIERNO DEL ESTADO

  
 ING. HECTOR MARTÍNEZ ROBLEDO

**IMPACTO TECNICO FITOSANITARIO DEL PROGRAMA NACIONAL DE  
VIGILANCIA EPIDEMIOLOGICA FITOSANITARIA**

Delegación de la SAGARPA en el Estado de:  
COAHUILA  
Comité Estatal de Sanidad Vegetal de:  
COAHUILA

**CARBON PARCIAL DEL TRIGO**

**INFORME FISICO CORRESPONDIENTE AL MES DE ENERO DE 2015**

**MUESTREO.-**

En el presente mes se tomaron 2 muestras para el análisis de carbón parcial del trigo del centro de acopio del INIFAP SEZAR, ubicado en Zaragoza Coahuila, de la variedad Jupare, mismas que fueron enviadas para su diagnóstico al laboratorio del CISEF, con resultados negativos a esta enfermedad.



-----  
**ING. VALENTIN SANTIAGO CRUZ**  
Responsable del Programa de Vigilancia Epidemiológica



**CENTRO INTERNACIONAL DE SERVICIOS  
FITOSANITARIOS, S.A. DE C.V.**  
LABORATORIO INTEGRAL DE DIAGNOSTICO FITOSANITARIO  
CEDULA DE APROBACION DE SAGARPA: 97-705-002 DFG.  
**INFORME DE ANÁLISIS**  
No. de Registro: 00503/15 – N

**Interesado:** Junta Local de Sanidad Vegetal de Zaragoza.  
**Empresa:** Junta Local de Sanidad Vegetal de Zaragoza.  
**Dirección:** Carretera Zaragoza a Cd. Acuña Km. 12 C.p. 26450 Zaragoza Coahuila.  
**Producto:** Trigo  
**Enviado por:** Interesado  
**Colectado por:** Ing. Adrian Aguilar Vázquez (PFA CESV)  
**Análisis:** *Tilletia indica* (III 3.2).

**Origen:** Coahuila  
**Tel:** 01(862)6262451

**Muestras analizadas:** 2

**Fecha de Recepción:** 03/02/15  
**Fecha de Análisis:** 04/02/15

**METODOLOGÍA EMPLEADA**

\* Registro de las muestras:

Muestra	Producto	Variedad	Lote
M01	Trigo	Jupare	Sitio Experimental Zaragoza INIFAP
M02	Trigo	Jupare	Sitio Experimental Zaragoza INIFAP

\* **Hongos:** Lavado y filtrado con bomba de vacío, inspección del filtro al microscopio estereoscópico.  
Preparación de laminillas e identificación.  
Inspección del Trigo al microscopio estereoscópico para la detección de granos infectados.

\***NEGATIVO:** En las muestras analizadas, no se detectó la presencia de *Tilletia indica*.

**Diagnosticado por:** Dr. Faustino Lara V.

Saltillo, Coahuila, México a 05 de Febrero del 2015

**DR. FAUSTINO LARA VICTORIANO**  
SIGNATARIO APROBADO  
08-705-001-TEF-SIG-HN

LR05 Rev 01

  
CENTRO INTERNACIONAL DE SERVICIOS  
FITOSANITARIOS, S.A. DE C.V.  
R.F.C. CIS-961204-T16  
CISEF  
URDIÑOLA 360 NTE. ZONA CENTRO C.P. 25000  
SALTILLO, COAH.  
TEL. (844) 412-37-56 Y 412-37-92  
FAX: (844) 412-37-55

  
entidad mexicana  
de acreditación, a.c.  
Número de acreditación No. SA-096-006-09  
Acreditado a partir de 2009-04-24

URDIÑOLA NTE. 360 C.P. 25000 SALTILLO, COAHUILA, MEXICO TELS.: 01(844) 412-37-56 412-37-92 FAX: 01(844) 412-37-55

ESTE DOCUMENTO NO DEBERA PRESENTAR RAYADURAS NI ENMENDADURAS Y SE PROHIBE LA REPRODUCCION TOTAL O PARCIAL DEL MISMO SIN LA AUTORIZACION DE LA EMPRESA  
EL PRESENTE INFORME SOLO AFECTA A LAS MUESTRAS RECIBIDAS Y ANALIZADAS EN EL LABORATORIO

**COMITÉ ESTATAL DE SANIDAD VEGETAL DE COAHUILA A.C.**  
**SUBCOMPONENTE DE SANIDAD, COMPONENTE SANIDAD DEL PROGRAMA SANIDAD E INOCUIDAD AGROALIMENTARIA 2014.**  
**VIGILANCIA EPIDEMIOLOGICA FITOSANITARIA**  
 Informe Físico - Financiero correspondiente al mes de Enero de 2015  
 Junta Local de Sanidad Vegetal de Zaragoza, Coahuila.  
 Roya Negra del Tallo del trigo (UG99)

Acciones	Unidad de Medida	FISICO							FINANCIERO								
		Programado Anual	En el mes		Al mes		% de avance acumulado	Programado Anual	Programado en el mes	Ejercido en el mes		Programado al mes	Ejercido al mes		% de avance al mes	% de avance acumulado	
			Programado	Realizado	Programado	Realizado				Total	Federal		Total	Federal			
Área de exploración	Superficie Programada	500	0	0	0	0	0%	0%	\$ 23,380.00								
Diagnostico	Muestras de Campo	10	0	0	0	0	0%	0%	\$ 4,000.00								
Capacitación	Cursos a Técnicos	1	0	0	0	0	0%	0%	\$ 5,000.00								
Divulgación	Trípticos	500	0	0	0	0	0%	0%	\$ 4,000.00								
Supervisión	Supervisión por OASV	12	1	1	1	1	100%	8.33%									
Evaluación	Evaluación por la Delegación Estatal	1	0	0	0	0	0%	0%									
Gasto Administrativo	Recursos Humanos	N/A	0	0	0	0	0%	0%	\$ 3,500.00								
	Servicios	N/A	0	0	0	0	0%	0%									
<b>TOTAL</b>									\$ 39,880.00	\$ -	\$ -	\$ -	\$ -	\$ -	\$ -	100%	5.82%


GERENTE GENERAL DEL CESAVECO

  
 ING. NOÉ DURÁN DE LA PENA

JEFE DE PROGRAMA  
 SANIDAD AGROPECUARIA

  
 ING. RICARDO E. FRAUSTRO SILLER

REP. DEL GOBIERNO DEL ESTADO

  
 ING. HECTOR MARTÍNEZ ROBLEDO



**IMPACTO TECNICO FITOSANITARIO DEL PROGRAMA NACIONAL DE  
VIGILANCIA EPIDEMIOLOGICA FITOSANITARIA**

Delegación de la SAGARPA en el Estado de:  
COAHUILA  
Comité Estatal de Sanidad Vegetal de:  
COAHUILA

**ROYA NEGRA DEL TALLO DEL TRIGO UG99**

**INFORME FISICO CORRESPONDIENTE AL MES DE ENERO DE 2015**

No se cuenta con cultivo en pie por tal motivo no se han realizado las actividades programadas.



-----  
**ING. VALENTIN SANTIAGO CRUZ**  
Responsable del Programa de Vigilancia Epidemiológica

**COMITÉ ESTATAL DE SANIDAD VEGETAL DE COAHUILA A.C.**  
**SUBCOMPONENTE DE SANIDAD, COMPONENTE SANIDAD DEL PROGRAMA SANIDAD E INOCUIDAD AGROALIMENTARIA 2014.**  
**VIGILANCIA EPIDEMIOLOGICA FITOSANITARIA**  
 Informe Físico - Financiero correspondiente al mes de Enero de 2015  
 Junta Local de Sanidad Vegetal de Arteaga, Coahuila.  
*Drosophila suzukii*

Actividad	Unidad de Medida	FISICO							FINANCIERO									
		Programado Anual	En el mes		Al mes			% de avance acumulado	Programado Anual	Programado en el mes	Ejercido en el mes		Programado al mes	Ejercido al mes		% de avance al mes	% de avance acumulado	
			Programado	Realizado	Programado	Realizado	% de avance				Total	Federal		Total	Federal			
Rutas de Trampeo	Rutas Establecidas	2	2	0	2	0	0%	0%	\$ 50,135.00							0%	0%	
	Trampas instaladas	20	20	0	20	0	0%	0%									0%	0%
	Revisiones programadas	1,000	40	0	40	0	0%	0%		\$ 17,000.00							0%	0%
Capacitación	Cursos a Técnicos	1	0	0	0	0	0%	0%								0%	0%	
	Platica a Productores	1	0	0	0	0	0%	0%	\$ 4,000.00							0%	0%	
Divulgación	Trípticos	500	0	0	0	0	0%	0%										
Supervisión	Supervisión por OASV	12	1	1	1	1	100%	8.33%										
Evaluación	Evaluación por la Delegación Estatal	1	0	0	0	0	0%	0%								0%	0%	
Gasto Administrativo	Recursos Humanos	N/A	0	0	0	0	0%	0%	\$ 10,920.00							0%	0%	
	Servicios	N/A	0	0	0	0	0%	0%	\$ 12,240.00							0%	0%	
Fondo de Emergencia Fitosanitaria	Plan de emergencia	N/A	0	0	0	0	0%	0%								0%	0%	
<b>TOTAL</b>									<b>\$ 94,295.00</b>	<b>\$ -</b>	<b>\$ -</b>	<b>\$ -</b>	<b>\$ -</b>	<b>\$ -</b>	<b>\$ -</b>	<b>0%</b>	<b>0%</b>	


GERENTE GENERAL DEL CESAVECO

  
 ING. NOÉ DURÁN DE LA PEÑA

JEFE DE PROGRAMA  
 SANIDAD AGROPECUARIA

  
 ING. RICARDO E. FRAUSTRO SILLER

REP. DEL GOBIERNO DEL ESTADO

  
 ING. HECTOR MARTÍNEZ ROBLEDO



**IMPACTO TECNICO FITOSANITARIO DEL PROGRAMA NACIONAL DE  
VIGILANCIA EPIDEMIOLOGICA FITOSANITARIA**

Delegación de la SAGARPA en el Estado de:  
COAHUILA  
Comité Estatal de Sanidad Vegetal de:  
COAHUILA

**MOSCA DEL VINAGRE DE ALAS MANCHADAS**

**INFORME FISICO CORRESPONDIENTE AL MES DE ENERO DE 2015**

La acción de trampeo para la Mosca del vinagre de alas manchadas no se ha realizado debido a que a la fecha no se ha radicado el recurso para operar este programa.




-----  
**ING. VALENTIN SANTIAGO CRUZ**  
Responsable del Programa de Vigilancia Epidemiológica

**COMITÉ ESTATAL DE SANIDAD VEGETAL DE COAHUILA A.C.**  
**SUBCOMPONENTE DE SANIDAD, COMPONENTE SANIDAD DEL PROGRAMA SANIDAD E INOCUIDAD AGROALIMENTARIA 2014.**  
**VIGILANCIA EPIDEMIOLOGICA FITOSANITARIA**  
 Informe Físico - Financiero correspondiente al mes de Enero de 2015  
 Junta Local de Sanidad Vegetal de Arteaga, Coahuila.  
 Tortricido Anaranjado

Actividad	Unidad de Medida	FISICO							FINANCIERO								
		Programado Anual	En el mes		Al mes		% de avance acumulado	Programado Anual	Programado en el mes	Ejercido en el mes		Programado al mes	Ejercido al mes		% de avance al mes	% de avance acumulado	
			Programado	Realizado	Programado	Realizado				Total	Federal		Total	Federal			
Rutas de Trampeo	Rutas Establecidas	5	5	5	5	5	100%	100%									
	Trampas instaladas	5	50	50	50	50	100%	100%	\$ 171,023.54								
	Revisiones programadas	2,250	150	150	150	150	100%	6.66%									
Capacitación	Cursos a Técnicos	1	0	0	0	0	0%	0%	\$ 17,000.00			\$ -	\$ -	\$ -	0%	0%	
	Platica a Productores	2	0	0	0	0	0%	0%									
Supervisión	Supervisión por OASV	12	1	1	1	1	100%	8.33%									
Evaluación	Evaluación por la Delegación Estatal	1	0	0	0	0	0%	0%									
Gasto Administrativo	Recursos Humanos	N/A	0	0	0	0	0%	0%	\$ 14,820.00								
	Servicios	N/A	0	0	0	0	0%	0%	\$ 10,920.00								
Fondo de Emergencia Fitosanitaria	Plan de emergencia	N/A	0	0	0	0	0%	0%	\$ 12,240.00								
<b>TOTAL</b>									<b>\$ 226,003.54</b>	<b>\$ -</b>	<b>\$ -</b>	<b>\$ -</b>	<b>\$ -</b>	<b>\$ -</b>	<b>\$ -</b>	<b>0%</b>	<b>0.00%</b>

GERENTE GENERAL DEL CESAVECO

  
 ING. NOÉ DURÁN DE LA PEÑA

JEFE DE PROGRAMA  
 SANIDAD AGROPECUARIA

  
 ING. RICARDO E. FRAUSTRO SILLER

REP. DEL GOBIERNO DEL ESTADO

  
 ING. HECTOR MARTÍNEZ ROBLEDO

**IMPACTO TECNICO FITOSANITARIO DEL PROGRAMA NACIONAL DE  
VIGILANCIA EPIDEMIOLOGICA FITOSANITARIA**

Delegación de la SAGARPA en el Estado de:  
COAHUILA  
Comité Estatal de Sanidad Vegetal de:  
COAHUILA

**TORTRICIDO ANARANJADO**

**INFORME FISICO CORRESPONDIENTE AL MES DE ENERO DE 2015**

**TRAMPEO.-**

- Se hacen 150 revisiones a las 50 trampas instaladas.
- No se detectan especímenes sospechosos dentro de las 5 rutas de monitoreo en los Municipios de Arteaga, Saltillo y Ramos Arizpe, Coahuila. 



-----  
**ING. VALENTIN SANTIAGO CRUZ**  
Responsable del Programa de Vigilancia Epidemiológica

**COMITÉ ESTATAL DE SANIDAD VEGETAL DE COAHUILA A.C.**  
**SUBCOMPONENTE DE SANIDAD, COMPONENTE SANIDAD DEL PROGRAMA SANIDAD E INOCUIDAD AGROALIMENTARIA 2014.**  
**VIGILANCIA EPIDEMIOLOGICA FITOSANITARIA**  
 Informe Físico - Financiero correspondiente al mes de Enero de 2015  
 Junta Local de Sanidad Vegetal de Arteaga, Coahuila.  
 Lobesia botrana

Actividad	Unidad de Medida	FISICO							FINANCIERO									
		Programado Anual	En el mes		Al mes		% de avance	% de avance acumulado	Programado Anual	Programado en el mes	Ejercido en el mes		Programado al mes	Ejercido al mes		% de avance al mes	% de avance acumulado	
			Programado	Realizado	Programado	Realizado					Total	Federal		Total	Federal			
Área de exploración	Superficie Programada	300	0	0	0	0	0%	0%	\$ 234,112.00									
	Rutas Establecidas	6	6	6	6	6	100%	100%										
Rutas de Trampeo	Trampas instaladas	60	60	60	60	60	100%	100%										
	Revisiones programadas	3,060	180	180	180	180	100%	5.88%										
Capacitación	Cursos a Técnicos	1	0	0	0	0	0%	0%	\$ 7,000.00									
	Platica a Productores	2	0	0	0	0	0%	0%										
Supervisión	Supervisión por OASV	12	1	1	1	1	100%	8.33%										
Evaluación	Evaluación por la Delegación Estatal	1	0	0	0	0	0%	0%										
Gasto Administrativo	Recursos Humanos	N/A	0	0	0	0	0%	0%	\$ 14,820.00									
	Servicios	N/A	0	0	0	0	0%	0%	\$ 10,920.00									
Fondo de Emergencia Fitosanitaria	Plan de emergencia	N/A	0	0	0	0	0%	0%	\$ 12,240.00									
<b>TOTAL</b>									<b>\$ 279,092.00</b>	<b>\$ -</b>	<b>\$ -</b>	<b>\$ -</b>	<b>\$ -</b>	<b>\$ -</b>	<b>\$ -</b>	<b>\$ -</b>	<b>0%</b>	<b>0%</b>

GERENTE GENERAL DEL CESAVECO

  
 ING. NOÉ DURÁN DE LA PEÑA

JEFE DE PROGRAMA  
 SANIDAD AGROPECUARIA

  
 ING. RICARDO E. FRAUSTRO SILLER

REP. DEL GOBIERNO DEL ESTADO

  
 ING. HECTOR MARTÍNEZ ROBLEDO

**IMPACTO TECNICO FITOSANITARIO DEL PROGRAMA NACIONAL DE  
VIGILANCIA EPIDEMIOLOGICA FITOSANITARIA**

Delegación de la SAGARPA en el Estado de:  
COAHUILA  
Comité Estatal de Sanidad Vegetal de:  
COAHUILA

**PALOMILLA EUROPEA DE LA VID**

**INFORME FISICO CORRESPONDIENTE AL MES DE ENERO DE 2015**

**TRAMPEO.-**

- Se realizan 180 revisiones a las 60 trampas instaladas.
- No se detectan especímenes sospechosos dentro de la ruta de monitoreo en el Municipio de Arteaga y Parras, Coahuila.



-----  
**ING. VALENTIN SANTIAGO CRUZ**  
Responsable del Programa de Vigilancia Epidemiológica

**COMITÉ ESTATAL DE SANIDAD VEGETAL DE COAHUILA A.C.**  
**SUBCOMPONENTE DE SANIDAD, COMPONENTE SANIDAD DEL PROGRAMA SANIDAD E INOCUIDAD AGROALIMENTARIA 2014.**  
**VIGILANCIA EPIDEMIOLOGICA FITOSANITARIA**  
 Informe Físico - Financiero correspondiente al mes de Enero de 2015  
 Junta Local de Sanidad Vegetal de Arteaga, Coahuila.  
 Palomilla Marrón de la Manzana

Actividad	Unidad de Medida	FISICO							FINANCIERO								
		Programado Anual	En el mes		Al mes			% de avance acumulado	Programado Anual	Programado en el mes	Ejercido en el mes		Programado al mes	Ejercido al mes		% de avance al mes	% de avance acumulado
			Programado	Realizado	Programado	Realizado	% de avance				Total	Federal		Total	Federal		
Rutas de Trampeo	Rutas Establecidas	7	5	5	5	5	100%	71.42%	\$ 269,322.53	\$ 18,556.82	\$ 18,556.82	\$ 18,556.82	\$ 18,556.82	\$ 18,556.82	\$ 18,556.82	100%	6.89%
	Trampas instaladas	70	50	50	50	50	100%	71.42%									
Capacitación	Revisiones programadas	3,170	150	150	150	150	100%	4.73%	\$ 17,000.00							0%	0%
	Cursos a Técnicos	1	0	0	0	0	0%	0%									
Supervisión	Platica a Productores	2	0	0	0	0	0%	0%									
	Supervisión por OASV	12	1	1	1	1	100%	8.33%									
Evaluación	Evaluación por la Delegación Estatal	1	0	0	0	0	0%	0%									
Gasto Administrativo	Recursos Humanos	N/A	0	0	0	0	0%	0%	\$ 20,440.16								
	Servicios	N/A	0	0	0	0	0%	0%	\$ 10,989.81	\$ 6,728.00	\$ 6,728.00	\$ 6,728.00	\$ 6,728.00	\$ 6,728.00	\$ 6,728.00	100%	61.22%
VEF Vigilancia pasiva	Servicios	N/A	0	0	0	0	0%	0%	\$ 15,300.00								
Fondo de Emergencia Fitosanitaria	Plan de emergencia	N/A	0	0	0	0	0%	0%	\$ 12,240.00								
<b>TOTAL</b>									<b>\$ 345,292.50</b>	<b>\$ 25,284.82</b>	<b>\$ 25,284.82</b>	<b>\$ 25,284.82</b>	<b>\$ 25,284.82</b>	<b>\$ 25,284.82</b>	<b>\$ 25,284.82</b>	<b>100%</b>	<b>7.32%</b>

GERENTE GENERAL DEL CESAVECO

  
 ING. NOÉ DURÁN DE LA PEÑA

JEFE DE PROGRAMA  
 SANIDAD AGROPECUARIA

  
 ING. RICARDO E. FRAUSTRO SILLER

REP. DEL GOBIERNO DEL ESTADO

  
 ING. HECTOR MARTÍNEZ ROBLEDO

**IMPACTO TECNICO FITOSANITARIO DEL PROGRAMA NACIONAL DE  
VIGILANCIA EPIDEMIOLOGICA FITOSANITARIA**

Delegación de la SAGARPA en el Estado de:  
COAHUILA  
Comité Estatal de Sanidad Vegetal de:  
COAHUILA

**PALOMILLA MARRON DE LA MANZANA**

**INFORME FISICO CORRESPONDIENTE AL MES DE ENERO DE 2015**

**TRAMPEO.-**

- Se realizan 150 revisiones a las 50 trampas instaladas.
- No se detectan especímenes sospechosos dentro de las 5 rutas de monitoreo en los Municipios de Arteaga, Saltillo y Ramos Arizpe, Coahuila.



-----  
**ING. VALENTIN SANTIAGO CRUZ**  
Responsable del Programa de Vigilancia Epidemiológica

COMITÉ ESTATAL DE SANIDAD VEGETAL DE COAHUILA A.C.  
 SUBCOMPONENTE DE SANIDAD, COMPONENTE SANIDAD DEL PROGRAMA SANIDAD E INOCUIDAD AGROALIMENTARIA 2014.  
 VIGILANCIA EPIDEMIOLOGICA FITOSANITARIA  
 Informe Físico - Financiero correspondiente al mes de Enero de 2015  
 Junta Local de Sanidad Vegetal de Arteaga, Coahuila.  
 Palomilla Oriental de la Fruta

Actividad	Unidad de Medida	FISICO							FINANCIERO									
		Programado Anual	En el mes		Al mes		% de avance	% de avance acumulado	Programado Anual	Programado en el mes	Ejercido en el mes		Programado al mes	Ejercido al mes		% de avance al mes	% de avance acumulado	
			Programado	Realizado	Programado	Realizado					Total	Federal		Total	Federal			
Rutas de Trampeo	Rutas Establecidas	7	5	5	5	5	100%	71.42%	\$ 186,297.05									
	Trampas instaladas	70	50	50	50	50	100%	71.42%										
	Revisiones programadas	3,170	150	150	150	150	100%	4.73%										
Capacitación	Cursos a Técnicos	1	0	0	0	0	0%	0%	\$ 17,000.00									
	Platica a Productores	2	0	0	0	0	0%	0%										
Supervisión	Supervisión por OASV	12	1	1	1	1	100%	8.33%										
Evaluación	Evaluación por la Delegación Estatal	1	0	0	0	0	0%	0%										
Gasto Administrativo	Recursos Humanos	N/A	0	0	0	0	0%	0%	\$ 17,189.04									
	Servicios	N/A	0	0	0	0	0%	0%	\$ 10,920.00									
Fondo de Emergencia Fitosanitaria	Plan de emergencia	N/A	0	0	0	0	0%	0%	\$ 12,240.00									
<b>TOTAL</b>									<b>\$ 243,646.09</b>	<b>\$ -</b>	<b>\$ -</b>	<b>\$ -</b>	<b>\$ -</b>	<b>\$ -</b>	<b>\$ -</b>	<b>\$ -</b>	<b>100%</b>	<b>0.00%</b>

GERENTE GENERAL DEL CESAVECO

  
 ING. NOÉ DURÁN DE LA PEÑA

JEFE DE PROGRAMA  
 SANIDAD AGROPECUARIA

  
 ING. RICARDO E. FRAUSTRO SILLER

REP. DEL GOBIERNO DEL ESTADO

  
 ING. HECTOR MARTÍNEZ ROBLEDO

**IMPACTO TECNICO FITOSANITARIO DEL PROGRAMA NACIONAL DE  
VIGILANCIA EPIDEMIOLOGICA FITOSANITARIA**

Delegación de la SAGARPA en el Estado de:  
COAHUILA  
Comité Estatal de Sanidad Vegetal de:  
COAHUILA

**PALOMILLA ORIENTAL DE LA FRUTA**

**INFORME FISICO CORRESPONDIENTE AL MES DE ENERO DE 2015**

**TRAMPEO.-**

- Se realizan 150 revisiones a las 50 trampas instaladas.
- No se detectan especímenes sospechosos dentro de las 5 rutas de monitoreo en los Municipios de Arteaga, Saltillo y Ramos Arizpe, Coahuila. 



-----  
**ING. VALENTIN SANTIAGO CRUZ**  
Responsable del Programa de Vigilancia Epidemiológica